

西安外国语大学迎新系统使用手册 2023版

（预科生）

欢迎你们, 来自五湖四海的莘莘学子! 欢迎你们使用西安外国语大学线上迎新系统, 在这里你们可以提前熟悉入学事项, 办理部分入学手续。以下内容迎新系统使用方法, 请仔细阅读!

1. 登录迎新系统

1.1 PC 端登录: 浏览器访问 (推荐使用谷歌浏览器、360 极速浏览器) 访问地址:

<http://yx.xisu.edu.cn/xsfw/sys/emapfunauth/pages/funauth-login.do>

登录账号为学号 (可在迎新网站查询), 密码为身份证后八位。 (请妥善保管账号、密码)

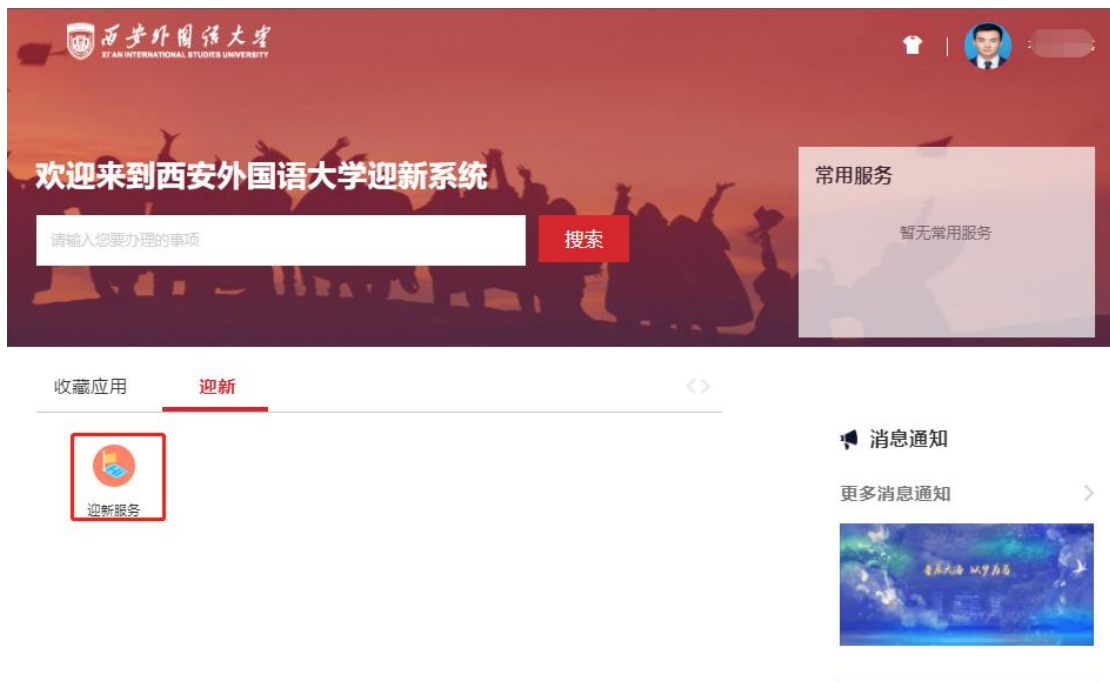
访问界面如下:



2. 迎新服务访问

2.1 PC (电脑) 端进入迎新服务方式

登录系统后进入迎新系统首页, 点击迎新, 如下图所示进入迎新服务;

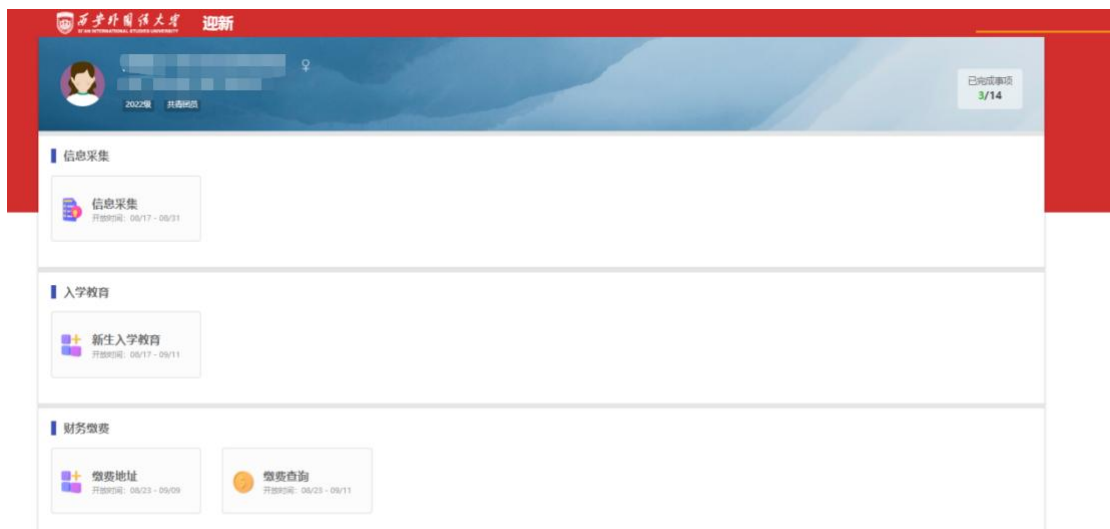


3. 进入迎新服务页面，办理迎新事项

进入迎新服务后页面展示来校前需办理事项，根据服务项进行操作。凡标注“必填”的事项为必须办理，填写完毕后方可进入下一个环节。

3.1 信息采集

点击信息采集，填写相关信息。此为必填项，请同学们认真、仔细、如实填写。



信息采集

个人信息

学号	107242022	姓名	高	性别	女
民族	汉族	政治面貌	共青团员	学院	英文学院
专业	英语	班级	英语2202	现在年级	2022

个人其他信息

• QQ号		• 手机号		• 微信号	
• 家庭地址		• 身份证件号		• 出生年月	
• 籍贯	请选择...	• 生源地	请选择...	• 户口所在地	请选择...
• 考生类别	请选择...	• 原教师	请选择...	• 是否有意愿应征入伍	请选择...
• 是否申请助学贷款	请选择...	• 电子邮箱			

家庭成员

至少填写2条

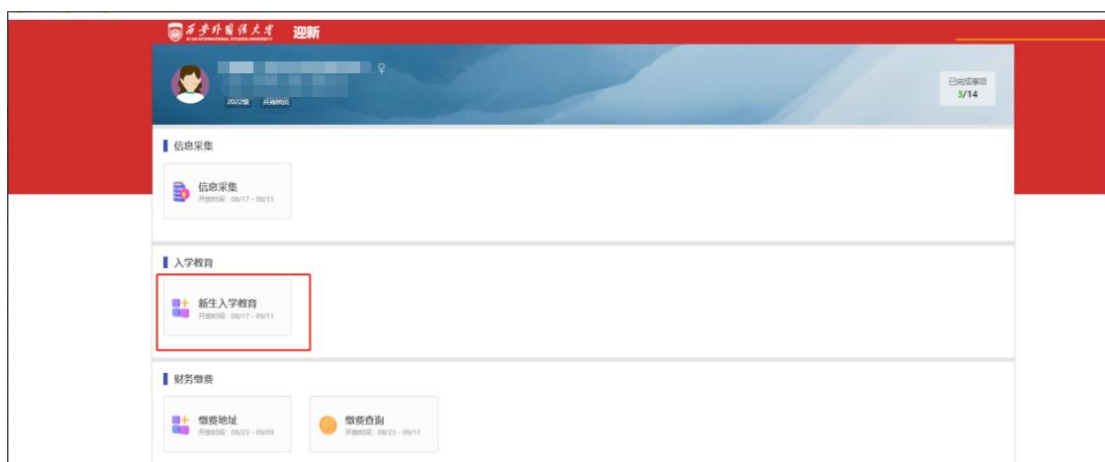
添加家庭成员

保存

关闭

3.2 新生入学教育

点开入学教育进行学习，附件下载后进行学习



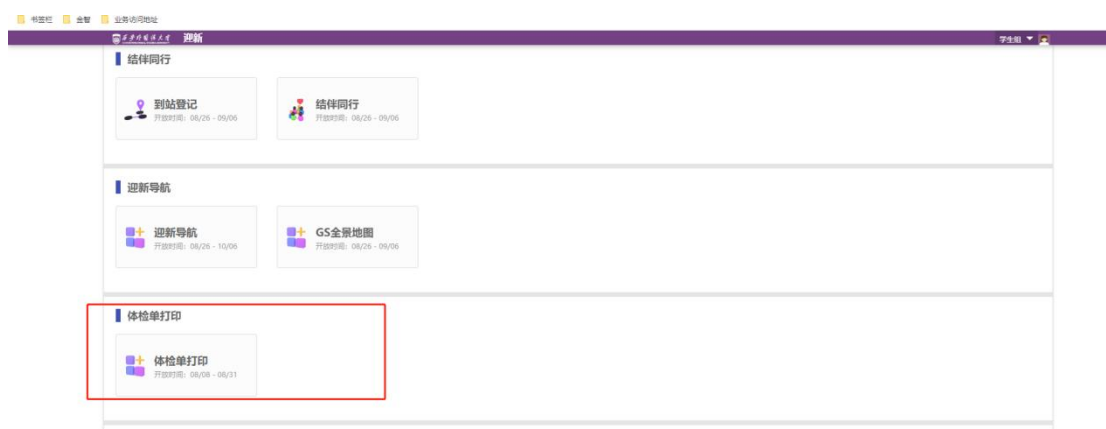
3.3 财务缴费

点击财务缴费查看缴费详情，按照缴费要求进行缴费。缴费查询可查看缴费信息。

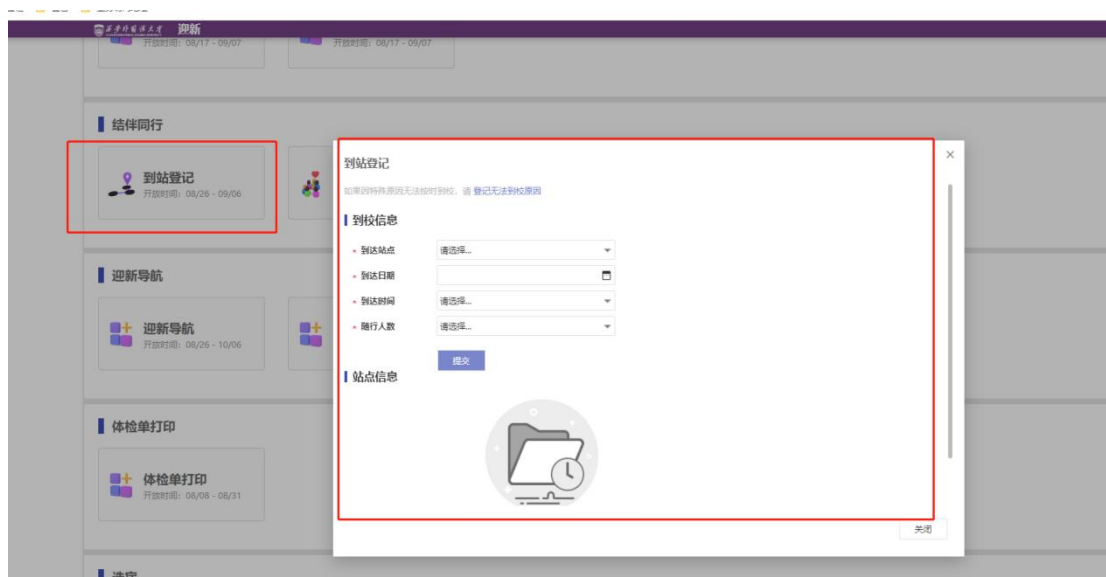


3.4 体检单

点击后导出体检单进行打印，报道当天携带体检单在校医院进行体检。

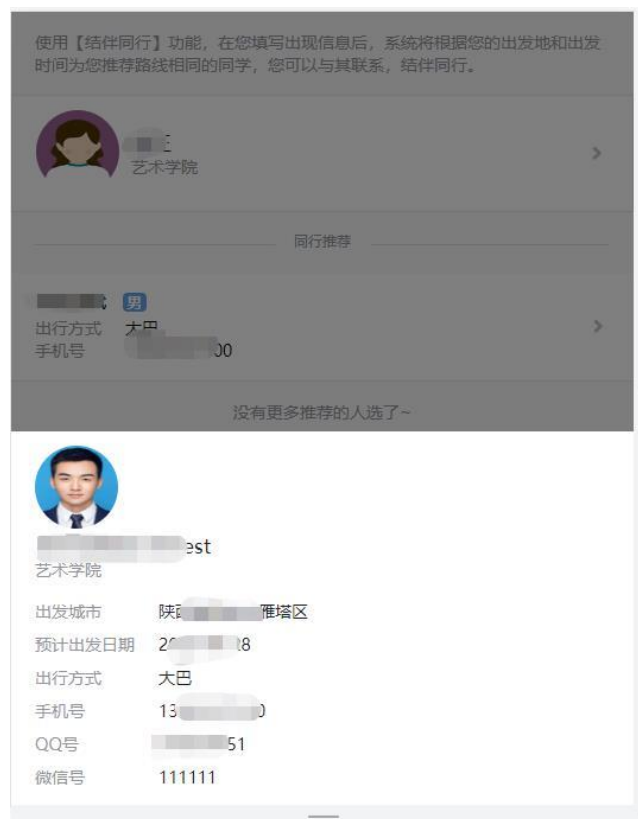
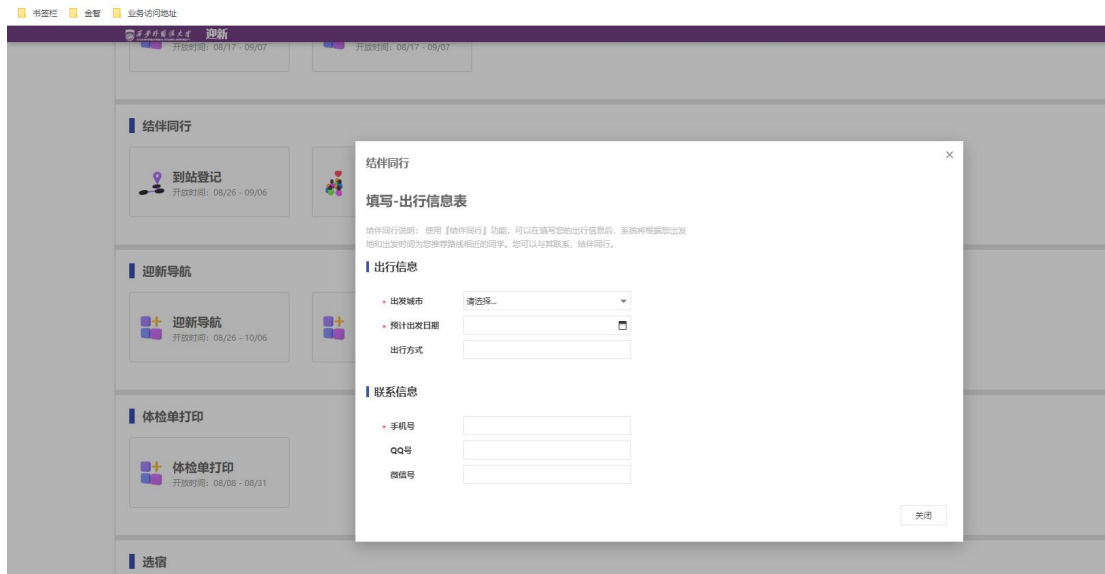


3.5 到站登记



3.6 结伴同行

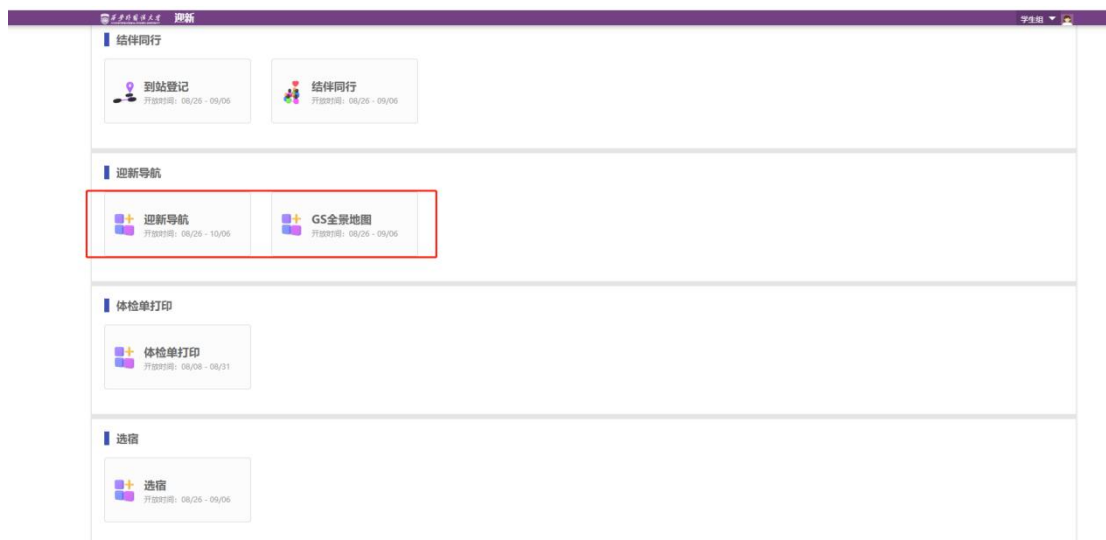
填写出行信息、联系信息后，信息公开给相同出行地点同学，可互相联系，结伴来校。如果不想公开自己的信息，可以不进行该环节的操作。



3.7 迎新导航

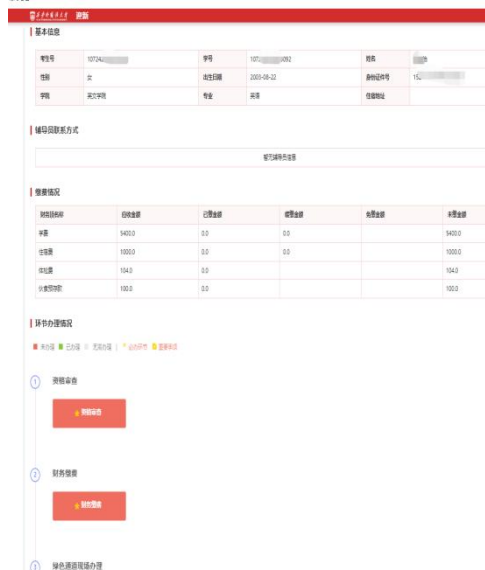
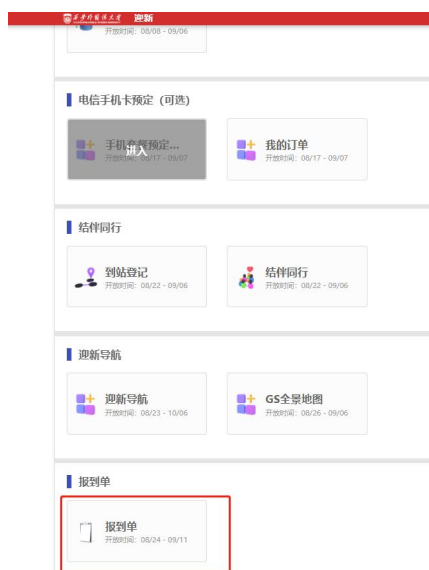
点击迎新导航，可查看报到当天需办理环节相关信息，如办理地点、办理时间、联系电话。

GS 全景地图可查看学校全景地图。



3.8 报到单

点击报到单可看到本人到校迎新办理流程以及办理完成情况；



以上是线上办理所有内容，预祝同学们顺利办理入校手续，迎接美好的大学生活！